Solfejo

Aulas de 1 a 6

Glauber L. A. Santiago

Um Método Interativo de Aprendizado

Solfejo Aulas de 1 a 6

ÍNDICE

O Aluno deve apenas ouvir as notas em claro (vermelhas), mas tendo sempre em mente qual o seu nome e atentando para a sua altura. Já as notas em escuro (pretas) devem ser cantadas pelo aluno que buscará uma boa entonação e afinação. Quando o aluno ouvir as notas em claro deve também aproveitar para conferir se o que acabou de cantar está correto.


Uma lição só poderá ser deixada quando houver no máximo três erros detectados pelo aluno ou cinco por outro meio (como um professor).

Vídeos referentes às aulas de 1 a 6:


http://www.youtube.com/playlist?list=PLF527C74418098E95

https://sites.google.com/site/aprendamusicacomigo/


Glauber L. A. Santiago




Aula 1 Solfejo Vol. I




Aula 1 Solfejo Vol. I




Glauber L. A. Santiago




Aula 2 Solfejo Vol. I




Aula 2 Solfejo Vol. I




Glauber L. A. Santiago




Aula 3 Solfejo Vol. I




Aula 3 Solfejo Vol. I




Glauber L. A. Santiago




Aula 4 Solfejo Vol. I




Aula 4 Solfejo Vol. I




Glauber L. A. Santiago




Aula 5 Solfejo Vol. I




Aula 5 Solfejo Vol. I



Glauber L. A. Santiago



Aula 6 Solfejo Vol. I



Aula 6 Solfejo Vol. I

